

TFGM PERFIL ESTUDIANT

Índex

[Fer una proposta de tema de TF](#)

[Proposta acceptada/denegada pel tutor o per la tutora](#)

[Proposta acceptada/denegada per la Comissió](#)

[Validació del TF \(autorització per a la defensa\)](#)

[Constitució i assignació de tribunals](#)

[Avaluació](#)

PERFIL ESTUDIANT

Fer una proposta de tema de TF

Per fer una proposta de tema, els i les estudiants s'han d'identificar clicant a la casella Estudiants i entrant el codi UdG més la contrasenya habitual.

La pantalla que es veu és:

The screenshot shows the TFGM application interface. At the top, there is a dark header with 'TFGM' on the left and a 'Tancar Sessió' button on the right. Below the header, a breadcrumb trail reads 'EPS / Estudiant / Propostes'. The main section is titled 'Propostes'. On the left, there is a sidebar with a 'Propostes' button, a link to 'Temes disponibles', and a link to 'Els Meus Treballs'. On the right, there is a dropdown menu labeled 'Expedient' with the selected option '3105G1416 - Grau en Arquitectura Tècnica i Edificació'.

En cas d'haver estat o d'estar matriculat a més d'un estudi, cal seleccionar aquell en el qual es vol crear la proposta de tema de TF:

A close-up of the 'Expedient' dropdown menu. The selected option is '3105G1416 - Grau en Arquitectura Tècnica i Edificació'. Below it, another option with the same text is visible.

Compte!

Els estudiants matriculats a una Doble Titulació que permeti fer un únic treball per superar els dos estudis i aquesta sigui l'opció que volen dur a terme, han d'escollir l'estudi de la Doble:

A close-up of the 'Expedient' dropdown menu. The selected option is '3105G0309 - Grau en Enginyeria Electrònica Industrial i Automàtica'. Below it, there are three more options: '3105G0309 - Grau en Enginyeria Electrònica Industrial i Automàtica', '3105G0910 - Grau en Enginyeria Elèctrica', and '3105GD213 - Doble Titulació Grau en Enginyeria Electrònica Industrial i Automàtica/ Grau en Enginyeria Elèctrica'.

Si no permet fer un únic treball o si la seva tria és fer-ne dos, un per a cada estudi, caldrà que escullin el que correspongui:

MANUAL DE L'APLICACIÓ TFGM (<https://aserv2.udg.edu/TFGM/EPS>)

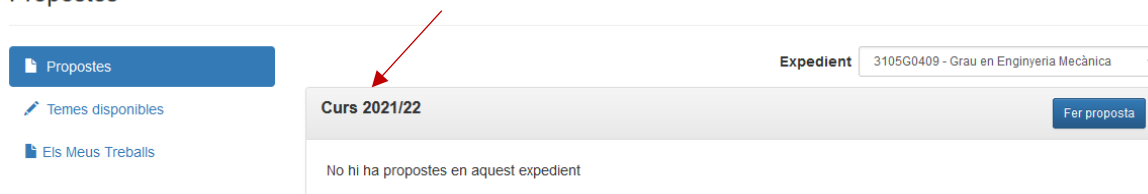


Expedient 3105G0309 - Grau en Enginyeria Electrònica Industrial i Automàtica

- 3105G0309 - Grau en Enginyeria Electrònica Industrial i Automàtica
- 3105G0910 - Grau en Enginyeria Elèctrica
- 3105GD213 - Doble Titulació Grau en Enginyeria Electrònica Industrial i Automàtica/ Grau en Enginyeria Elèctrica

Apareix la convocatòria més propera creada i es clica a “Fer proposta” per crear-ne una.

Propostes



Propostes

Expedient 3105G0409 - Grau en Enginyeria Mecànica

Curs 2021/22

No hi ha propostes en aquest expedient

Fer proposta

Caldrà entrar el títol, la descripció (**només text, no es poden adjuntar documents ni imatges**), la convocatòria, el tutor o la tutora (és convenient haver-hi contactat abans de fer la proposta), l'empresa (en cas que n'hi hagi), si és confidencial o no i si es fa en col·laboració amb una empresa.

En cas de ser confidencial s'ha omplir el quadre de text justificatiu d'aquesta confidencialitat. **Només es pot introduir text** i hi ha una limitació de 1000 caràcters.

En cas que el treball es faci **en col·laboració amb una empresa o institució** cal omplir la part de la proposta destinada a l'efecte:



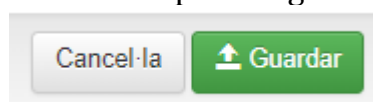
Tutor Extern

NomEmpresa

Nom Tutor Extern

Email Tutor Extern

Després cal desar clicant a “Guardar” i queda registrat.



Cancel·la

Guardar

També es pot fer a partir del llistat de temes disponibles per l'estudi de grau o de màster de què es tracti que hagin proposat diferents professors, si és que n'han formulat.

En el cas de la imatge que hi ha a continuació només consta una proposta en “Temes disponibles” però n'hi pot haver més d'un o no haver-n'hi cap:

Temes disponibles

Propostes

Expedient 3105G0409 - Grau en Enginyeria Mecànica

Temes disponibles

Els Meus Treballs

Temes

Títol: Tema GEM1

Descripció:
Nou sistema de rodes de xxxx

Professor:

Proposar

Mostrant del 1 al 1 d'un total de 1 registres

Es clica a Proposar i es pot modificar la informació que apareix preestablerta per tal d'adequar-la a la petició de l'estudiant. En alguns casos, el tema disponible pot contenir informació en relació amb el professor tutor intern o la professora tutora interna i/o el tutor o tutora extern relacionat amb una empresa determinada. S'ha de tenir en compte aquesta informació per acabar d'omplir la proposta i després cal desar clicant a "Guardar". En aquest moment quedarà registrat.

Registrada la proposta, aquesta passa a l'estat "Pendent tutor" i s'envia un correu electrònic automàtic a aquest per tal que l'aprovi.

Proposta acceptada/denegada pel tutor o per la tutora

En el període que transcorre des del registre de la proposta de tema fins l'acceptació o rebuig del tutor o de la tutora, l'estudiant pot modificar la proposta o anul·lar-la. El tutor o la tutora pot resoldre:

- Acceptació → la proposta de tema passa a l'estat "Pendent Comissió".

Propostes

Expedient 3105G0509 - Grau en Enginyeria Química

Temes disponibles

Els Meus Treballs

Curs 2021/22

Cerca:

Propostes presentades

Convocatòria: Curs 2021/22

Títol: Estudi del

Descripció:
-

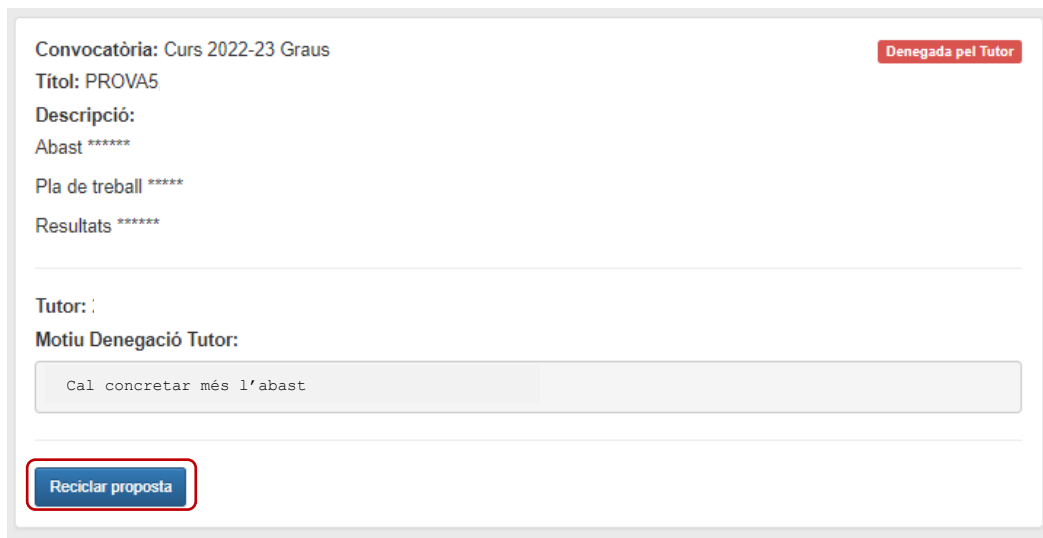
Tutor:

Pendent Comissió

Mostrant del 1 al 1 d'un total de 1 registres

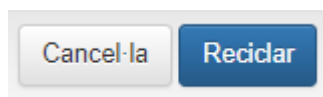
MANUAL DE L'APLICACIÓ TFGM (<https://aserv2.udg.edu/TFGM/EPS>)

- Rebuig → el tutor o la tutora escriu el motiu pel qual ha rebutjat la proposta i torna de nou a l'estudiant. Aquest o aquesta podrà optar per formalitzar-ne una de nova on esmeni els errors o mancances detectats o bé per reciclar la proposta denegada:



The screenshot shows a web form for a proposal that has been denied by a tutor. At the top right, there is a red label that says "Denegada pel Tutor". The form contains the following fields: "Convocatòria: Curs 2022-23 Graus", "Títol: PROVA5", "Descripció:", "Abast *****", "Pla de treball *****", and "Resultats *****". Below these fields, there is a section for the tutor's input, labeled "Tutor: ." and "Motiu Denegació Tutor:". A text box contains the placeholder text "Cal concretar més l'abast". At the bottom left of the form, there is a blue button labeled "Reciclar proposta" which is highlighted with a red rectangle.

Si s'opta per reciclar la proposta denegada es generarà una còpia de la primera formulada i es podrà rectificar en tot allò que calgui. Finalitzada l'esmena caldrà desar-la prement sobre "Reciclar":



This image shows two buttons side-by-side. The first button is light gray and labeled "Cancel·la". The second button is blue with white text and labeled "Reciclar".

La proposta esmenada tornarà a aprovació del tutor o de la tutora.

Proposta acceptada/denegada per la Comissió

Quan la proposta hagi estat aprovada per la Comissió, l'estudiant rebrà un correu electrònic automàtic que li notificarà. A partir de llavors podrà veure-la des de l'apartat de Propostes i també des de l'apartat d'Els meus treballs:

Propostes

The screenshot shows the 'Propostes' (Proposals) section of the TFGM application. On the left, there is a sidebar with 'Propostes' selected, and links for 'Temes disponibles' and 'Els Meus Treballs'. The main area is titled 'Curs 2021/22' and shows a search bar. Below the search bar, a proposal is listed with the status 'Acceptada' (Accepted) highlighted in a green box. The proposal details are: Convocatòria: Curs 2021/22, Títol: Caracterització de, Descripció: --, and Tutor: --. At the bottom, it says 'Mostrant del 1 al 1 d'un total de 1 registres'.

Si la Comissió denega la proposta, fent comentaris, l'estudiant podrà refer allò que la Comissió li hagi suggerit i tornar-la a trametre. La vista que tindrà l'estudiant serà:

Propostes

The screenshot shows the 'Propostes' section of the TFGM application for a rejected proposal. The sidebar is the same. The main area is titled 'Curs 2021/22' and shows a search bar. Below the search bar, a proposal is listed with the status 'Denegada per la comissió' (Rejected by the commission) highlighted in a red box. The proposal details are: Convocatòria: Curs 2021/22, Títol: Percepció de XXX, Descripció: Percepció de XXX, and Tutor: . Below the tutor field, there is a field for 'Motiu Denegació Comissió:>' with a text input area. At the bottom, there is a button labeled 'Reciclar Proposta' (Recycle Proposal) circled in red. At the bottom, it says 'Mostrant del 1 al 1 d'un total de 1 registres'.

Prement a “Reciclar proposta” podrà rectificar allò que calgui i tornar-la a desar prement “Reciclar”. El **termini per fer aquesta acció** estarà establert anualment al calendari publicat al punt 2 del web del [Treball final de grau / màster de l'EPS](#).

La vista que tindrà l'estudiant recollirà l'històric:

Propostes

Propostes

Expedient 3105G0409 - Grau en Enginyeria Mecànica

Curs 2021/22

Cerca:

Propostes presentades

Convocatòria: Curs 2021/22 Denegada per la comissió

Títol: Percepció de XXX

Descripció: Percepció de XXX

Tutor:

Motiu Denegació Comissió:>

Convocatòria: Curs 2021/22 Pendent Tutor

Títol: Percepció de XXX

Descripció: Percepció de XXX

Tutor:

Modificar Anul·lar

De totes les accions, l'estudiant en rep informació mitjançant correus electrònics automàtics.

Reciclada la proposta, aquesta torna a aprovació del tutor o de la tutora i tot seguit a aprovació de la Comissió. Fins que el tutor o la tutora no aprovi la proposta, l'estudiant podrà fer modificacions o fins i tot anul·lar-la. Una vegada aprovada l'estudiant ja no podrà fer cap acció, a l'espera de l'aprovació de la Comissió.

Nota: si l'estudiant té una proposta aprovada i és de l'any passat, tenint en compte que té una vigència de dos anys, el que ha de fer és reciclar-la (li associa convocatòria del curs actual) i passa directament a estat "Aprovat"(*).

(*)això serà així si la primera proposta aprovada s'ha fet mitjançant l'aplicació. Si l'aprovació es va dur a terme amb anterioritat a l'entrada en vigor de l'aplicació, l'estudiant haurà d'entrar la proposta com si fos la primera vegada que la formula i la Comissió l'aprovarà arribada la data del calendari, tenint en compte aquesta vigència de dos anys.

Esgotat el termini de vigència d'una proposta, l'estudiant ha de formular-ne una de nova. Si vol seguir amb el mateix tema podrà sol·licitar-ho (formular la mateixa proposta) i serà la Comissió qui decidirà si s'aprova, amb vigència de dos anys més, o es denega.

Una vegada aprovat per la Comissió, l'estudiant rep un correu electrònic que li notifica. Llavors **ja pot començar a treballar(**)** i podrà anar fent dipòsits des de

MANUAL DE L'APLICACIÓ TFGM (<https://aserv2.udg.edu/TFGM/EPS>)

l'apartat “Els meus treballs” per tal que el tutor o la tutora faci el seguiment del treball, atès que l'estat del treball és “Autoritzat”:

Els Meus Treballs

The screenshot shows the 'Els Meus Treballs' (My Works) section of the TFGM application. On the left, there is a sidebar with three items: 'Propostes', 'Temes disponibles', and 'Els Meus Treballs'. The main content area is titled '3105G1315 - Grau en Disseny i Desenvolupament de Videojocs' and 'Curs 2022-23 Graus'. Under 'Dades del Treball', it lists 'Tema: PROVA// II', 'Professor', and 'Oficines tècniques'. A green button 'Comunicar amb el professor' is next to the professor's name. The 'Estat del Treball' (Work Status) is 'Autoritzat', which is highlighted with a red rectangle. Below this, there is a blue button 'Penja el Treball' (Upload Work), which is circled in red. A light blue box below the button states: 'Podràs penjar noves versions del treball fins el 31/12/2022.' At the bottom, it says 'Tribunal' and 'Avaluació'.

(**) Cal recordar que, en cas de fer el TF en col·laboració amb una empresa o institució, haver-hi d'anar regularment i no tenir-hi un contracte laboral, **amb caràcter previ a l'inici del TF** cal formalitzar un conveni de col·laboració educativa de pràctiques extracurriculars. Per informació relativa al conveni cal contactar amb el tècnic de pràctiques mitjançant el correu empresa@eps.udg.edu

Si es vol contactar amb el professor o la professora només cal clicar a la icona encerclada de color verd (veure imatge anterior).

L'estudiant avançarà en la confecció del seu treball, contactant amb el tutor o la tutora que té assignat/da, i quan estigui en disposició de facilitar un esborrany el pujarà a través de la proposta aprovada que tindrà a l'apartat “Els meus treballs”. Podrà pujar tants esborranys com desitgi, tenint en compte que cada tramesa substitueix a l'anterior.

Es clica a “Penja el treball”. Caldrà tornar a escriure el títol definitiu del treball, l'idioma en què està redactat, si s'autoritza o no la publicació del treball al repositori de la biblioteca (DUGI) i, finalment, des de la casella “Navega...” es busca l'arxiu del treball per pujar-lo. Llavors es desa. En cas que es vulgui adjuntar més d'un fitxer (annexos, plànols, codi,...) caldrà comprimir tots els fitxers en un de sol tipus .ZIP.


MANUAL DE L'APLICACIÓ TFGM (<https://aserv2.udg.edu/TFGM/EPS>)

Pel que fa al camp de “Comunicació disposició pública del treball”, només s’omplirà en el cas de treballs no confidencials:

Penja el Treball

Títol i Llengua del Treball

Títol del Treball

Llengua * Català 

Comunicació Disposició Pública del Treball

Si el treball és avaluat amb una nota igual o superior als requisits establerts a la facultat o escola, l'estudiant la seva disposició pública, en format electrònic, a la biblioteca de la UdG. 

Fitxer amb el Treball

Pots penjar el treball tantes vegades com vulguis, l'últim que enviis serà el que valdrà.

Fitxer Navega... No s'ha seleccionat cap fitxer.


Cancel·la  Desa

Si el treball és confidencial, a l'apartat de “Comunicació disposició pública del treball” ja indicarà automàticament que no es publicarà:

Penja el Treball

Títol i Llengua del Treball

Títol del Treball

Llengua * Català 


Comunicació Disposició Pública del Treball

El treball és confidencial i no es publicarà a la biblioteca.

Fitxer amb el Treball

Pots penjar el treball tantes vegades com vulguis, l'últim que enviis serà el que valdrà.

Fitxer Navega... 47794811_tipo20v2.pdf

Cancel·la  Desa

Es considerarà la darrera versió pujada del fitxer com el TF definitiu.

La vista que li queda a l'estudiant és la que hi ha a continuació, on es pot veure si les validacions finals estan fetes, oficina tècnica (en endavant OT) si n'hi ha i tutor o tutora.

MANUAL DE L'APLICACIÓ TFGM (<https://aserv2.udg.edu/TFGM/EPS>)

Curs 2021/22

Dades del Treball

Tema
Creació de
Professor

[Comunicar amb el professor](#)

Estat del Treball

Dipositat

Títol del Treball
prova de treball
Llengua
Català
Fitxer
47794811_tipo20v2.pdf

[Edita el Treball](#)

Podràs penjar noves versions del treball fins el 10/06/2022.

Validacions

Tutor UdG: Pendent	
OT_GEM_Projectes Pendent	
OT_GEM_EM Pendent	

Tribunal

Avaluació

Nota Final

-

En cas de no tenir OT, la vista que ofereix és la següent on només caldrà la validació del tutor o de la tutora per considerar la darrera versió pujada del TF com a definitiva:

Curs 2021/22

Dades del Treball

Tema

Projecte de millora de

Professor

☒ Comunicar amb el professor

Estat del Treball

Dipositat

Títol del Treball

Projecte de millora de

Llengua


Català

Comunicació Disposició Pública del Treball

L'estudiant AUTORITZA la seva disposició pública, en format electrònic, a la biblioteca de la UdG.

Fitxer

47794811_tipo20v2.pdf

 Edita el Treball

Podràs penjar noves versions del treball fins el 10/06/2022.

Validacions

Tutor UdG: Pendent

Tribunal

Avaluació

Nota Final

-

Atenció! El **termini màxim per lliurar el treball** estarà establert anualment al calendari publicat al punt 5 del web del [Treball final de grau / màster de l'EPS](#). Malgrat això **cal que consulteu el Moodle de l'assignatura** perquè hi poden haver dates de lliurament intermèdies que heu de respectar.

Validació del TF (autorització per a la defensa)

La primera figura que validarà el dipòsit fet per l'estudiant és l'OT, en cas que n'hi hagi, i després el tutor o tutora.

Fins que no es produeixi la primera validació, l'estudiant pot anar pujant versions del treball pel que, en cas que l'OT rebutgi el TF, aquest o aquesta podrà pujar una versió esmenada d'acord amb les instruccions rebudes.

La vista de l'estudiant en cas de rebuig per part de l'OT és:

Dades del Treball

Tema
Posada en marxa d'un

Professor
[Comunicar amb el professor](#)

Oficines tècniques
OT_GEQ

Estat del Treball
Rebutjat

Títol del Treball
prova2

Llengua
Català

Comunicació Disposició Pública del Treball
L'estudiant **AUTORITZA** la seva disposició pública, en format electrònic, a la biblioteca de la UdG.

Fitxer
[47794811_tipo20v2.pdf](#)

[Edita el Treball](#)

Podràs penjar noves versions del treball fins el 30/06/2022.

Validacions

Tutor UdG:	Pendent
OT_GEQ	Rebutjat

Com es veu en la imatge precedent, atès que el tutor o la tutora encara no ha validat (ho farà finalitzat el termini de lliurament establert en cada convocatòria) i l'OT ha rebutjat el treball, l'estudiant pot clicar de nou a "Edita el Treball" i penjar la versió rectificada.

MANUAL DE L'APLICACIÓ TFGM

(<https://aserv2.udg.edu/TFGM/EPS>)

Una vegada validat el TF per l'OT (una o diverses), com que encara faltarà la validació del tutor o de la tutora, el treball està dipositat i no es considera validat per ser defensat. Ho serà quan finalitzat el termini de dipòsit el tutor o la tutora validi el treball.

Curs 2021/22

Dades del Treball
Tema
Posada en marxa d'un
Professor
[✉ Comunicar amb el professor](#)
Oficines tècniques
OT_GEQ
Estat del Treball
Dipositat

Títol del Treball
prova2
Llengua
Català
Comunicació Disposició Pública del Treball
L'estudiant **AUTORITZA** la seva disposició pública, en format electrònic, a la biblioteca de la UdG.
Fitxer
[47794811_tipo20v2.pdf](#)

Validacions
Tutor UdG: Pendent
OT_GEQ Validat

Tribunal
Avaluació
Nota Final
-

Cal recordar que cada versió de treball que es puja substitueix a l'anterior, pel que la darrera versió pujada abans de la finalització del termini serà la definitiva.

Compte! Assegureu-vos que el fitxer que hi ha penjat conté tots els documents que requereix el dipòsit final (resum, memòria, etc.). Podeu penjar un arxiu .ZIP

Finalitzat el termini i validat el TF pel tutor o per la tutora, l'estat del treball canvia a "Validat":

3105G0610 - Grau en Enginyeria Agroalimentària

Curs 2021/22

Dades del Treball

Tema
Caracterització de

Professor [✉ Comunicar amb el professor](#)

Estat del Treball
Validat

Títol del Treball
Estudi sobre xxxx

Llengua
Català

Comunicació Disposició Pública del Treball
L'estudiant **AUTORITZA** la seva disposició pública, en format electrònic, a la biblioteca de la UdG.

Fitxer
[47794811_tipo20v2.pdf](#)

Validacions
Tutor UdG: Validat

Tribunal

Avaluació

Nota Final
-

Constitució i assignació de tribunals

Una vegada constituïts els tribunals avaluadors dels TF, els i les estudiants reben un correu electrònic automàtic que els notifica el dia, hora i lloc de defensa així com quins professors i/o professores formaran part del tribunal, amb indicació dels rols (president, vocal, secretari).

Així mateix, entrant dins de l'apartat "Els meus treballs" es podrà visualitzar la informació:

Curs 2021/22

Dades del Treball
Tema
Estudi sobre
Professor
[✉ Comunicar amb el professor](#)
Estat del Treball
Validat

Títol del Treball
Estudi sobre xxxx
Llengua
Català
Comunicació Disposició Pública del Treball
L'estudiant **AUTORITZA** la seva disposició pública, en format electrònic, a la biblioteca de la UdG.
Fitxer
[47794811_tipo20v2.pdf](#)

Validacions
Tutor UdG: Validat

Tribunal

Dia i Hora	Aula	Membres del Tribunal
25/03/2022 - 08:00	II-06	President
		Secretari
		Vocal

Avaluació
Nota Final
-

Avaluació

Arribat el dia de la defensa, el tribunal avaluarà l'estudiant tenint en compte els ítems que estableixi la rúbrica d'avaluació aprovada pel Consell d'Estudis i introduirà els valors a l'aplicació.

L'estudiant tindrà al seu abast la nota final del seu treball així com podrà visualitzar la rúbrica qualificada tant pel tutor o tutora com pel tribunal. Per accedir-hi haurà de clicar a la icona de lupa que hi ha al costat de la nota (encerclada de color verd):

Curs 2021/22


Dades del Treball
Tema
Estudi sobre la i
Professor
☒ Comunicar amb el professor
Estat del Treball
Validat

Títol del Treball
Estudi sobre xxxx
Llengua
Català
Comunicació Disposició Pública del Treball
L'estudiant **AUTORITZA** la seva disposició pública, en format electrònic, a la biblioteca de la UdG.
Fitxer
[47794811_tipo20v2.pdf](#)

Validacions
Tutor UdG: Validat

Tribunal

Dia i Hora	Aula	Membres del Tribunal
25/03/2022 - 08:00	II-06	President
		Secretari
		Vocal

Avaluació
Nota Final
9,03 

El detall que s'obrirà serà el següent, en el qual també apareixerà l'idioma de redacció i de defensa del TF:

(Nota → cada estudi té una rúbrica que pot ser pròpia o comuna amb altres estudis. La que es visualitza és l'exemple de la més compartida)

MANUAL DE L'APLICACIÓ TFGM

(<https://aserv2.udg.edu/TFGM/EPS>)

Nota Final d'un Treball

Nom del TFG
 Estudi sobre xxxx
Estudiant

Tutor

Idioma del Treball
 Català
Idioma de la presentació
 Català

NOTA TUTOR (30% de la nota final)	Tutor	Pes (%)	Nota
Treball autònom de l'estudiant. Organització en el treball		5%	6
Treball autònom de l'estudiant. Capacitat d'aprenentatge		5%	8
Treball autònom de l'estudiant. Criteri i esperit crític		10%	10
Treball autònom de l'estudiant. Iniciativa, autonomia i capacitat de decisió		10%	8
Qualitat científic-tècnica del treball. Objectius completats		10%	10
Qualitat científic-tècnica del treball. Grau de complexitat (dificultat, detall)		20%	9
Qualitat científic-tècnica del treball. Correcció en la solució i interpretació correcta dels resultats		10%	8
Qualitat científic-tècnica del treball. Aspectes innovadors o utilització de coneixements complementaris		10%	8
Metodologia seguida. Rigor científic-tècnic		5%	9
Metodologia seguida. Ús de la bibliografia i normativa adient		5%	8
Metodologia seguida. Seguiment del treball		10%	10
		Total	8,75

NOTA TRIBUNAL (* Aquests ítems es consideren excloents i, en el cas que el tribunal consideri que hi ha una mancança molt greu en aquest apartat, podrà posar la nota d'aquest apartat en tots els ítems de la rúbrica) (70% de la nota final)	Tribunal	Pes (%)	Nota
Contingut del document. Context (introducció, antecedents, estat de l'art...)		5%	9
Contingut del document. Objectius		5%	9
Contingut del document. Metodologia *		20%	9
Contingut del document. Resultats i conclusions / Adequació de la solució *		20%	9
Contingut del document. Aspectes formals del document *		20%	9
Defensa oral. Presentació oral		10%	9,5
Defensa oral. Respostes adequades a les preguntes del tribunal *		20%	9,5
		Total	9,15

Nota Final

NOTA TUTOR (30% de la nota final)	8,75
NOTA TRIBUNAL (* Aquests ítems es consideren excloents i, en el cas que el tribunal consideri que hi ha una mancança molt greu en aquest apartat, podrà posar la nota d'aquest apartat en tots els ítems de la rúbrica) (70% de la nota final)	9,15
NOTA FINAL	9,03